

Министерство науки и высшего образования Российской Федерации  
Федеральное государственное бюджетное образовательное учреждение  
высшего образования  
«Владимирский государственный университет  
имени Александра Григорьевича и Николая Григорьевича Столетовых»  
(ВлГУ)

Институт информационных технологий и радиоэлектроники



**РАБОЧАЯ ПРОГРАММА ДИСЦИПЛИНЫ**

«Геометрическое моделирование»

**направление подготовки / специальность**

09.03.04 «Программная инженерия»

**направленность (профиль) подготовки**

Разработка программно-информационных систем

г. Владимир  
2021

## 1. ЦЕЛИ ОСВОЕНИЯ ДИСЦИПЛИНЫ

Цель освоения дисциплины «Геометрическое моделирование» изучение студентами технологий создания геометрических моделей объектов с помощью ЭВМ.

Задачи: овладение практическими навыками работы с современными графическими программными средствами; изучение методов создания 3D-объектов различного типа; изучение способов использования возможностей современных технологий моделирования.

## 2. МЕСТО ДИСЦИПЛИНЫ В СТРУКТУРЕ ОПОП

Дисциплина «Геометрическое моделирование» относится к обязательной части учебного плана.

## 3. ПЛАНИРУЕМЫЕ РЕЗУЛЬТАТЫ ОБУЧЕНИЯ ПО ДИСЦИПЛИНЕ

Планируемые результаты обучения по дисциплине, соотнесенные с планируемыми результатами освоения ОПОП (компетенциями и индикаторами достижения компетенций)

| Формируемые компетенции<br>(код, содержание компетенции)   | Планируемые результаты обучения по дисциплине, в соответствии с индикатором достижения компетенции  |  | Наименование оценочного средства          |
|--|---|--|---|
|  | Индикатор достижения компетенции<br>(код, содержание индикатора)  | Результаты обучения по дисциплине  |   |
| ОПК-1. Способен применять естественнонаучные и инженерные знания, методы математического анализа и моделирования, теоретического и экспериментального исследования в профессиональной деятельности | ОПК-1.1. Знать: основы математики, вычислительной техники, программирования<br>ОПК-1.2. Уметь: решать стандартные профессиональные задачи с применением естественнонаучных и инженерных знаний, методов математического анализа и моделирования<br>ОПК-1.3. Иметь навыки: теоретического и экспериментального исследования объектов профессиональной деятельности                     | Знает: основы математики, вычислительной техники, программирования<br>Умеет: решать стандартные профессиональные задачи с применением естественнонаучных и инженерных знаний, методов математического анализа и моделирования<br>Имеет навыки: теоретического и экспериментального исследования объектов профессиональной деятельности                     | Вопросы. Практико-ориентированные задания |
| ОПК-7. Способен применять в практической деятельности основные концепции, принципы, теории и факты, связанные с информатикой   | ОПК-7.1. Знать: основные концепции, принципы, теории и факты, связанные с информатикой<br>ОПК-7.2. Уметь: применять в практической деятельности основные концепции, принципы, теории и факты, связанные с информатикой, для решения прикладных задач различных классов<br>ОПК-7.3. Иметь навыки: программирования, отладки и тестирования прототипов программно-информационных систем | Знает: основные концепции, принципы, теории и факты, связанные с информатикой<br>Умеет: применять в практической деятельности основные концепции, принципы, теории и факты, связанные с информатикой, для решения прикладных задач различных классов<br>Имеет навыки: программирования, отладки и тестирования прототипов программно-информационных систем | Вопросы. Практико-ориентированные задания |

#### 4. ОБЪЕМ И СТРУКТУРА ДИСЦИПЛИНЫ

Трудоемкость дисциплины составляет 4 зачетные единицы, 144 часа

##### Тематический план форма обучения – очная

| №<br>п/<br>п | Наименование тем и/или<br>разделов/тем дисциплины   | Семестр | Неделя семестра | Контактная работа<br>обучающихся<br>с педагогическим<br>работником трудоемкость<br>(в часах) |                      |                     |                                    | Самостоятельная работа | Формы<br>текущего<br>контроля<br>успеваемости,<br>форма<br>промежуточн<br>ой<br>аттестации<br>(по<br>семестрам) |
|--------------|---|---------|-----------------|--|----------------------|---------------------|------------------------------------|------------------------|---|
|              |   |         |                 | Лекции   | Практические занятия | Лабораторные работы | в форме практической<br>подготовки |                        |   |
| 1            | Тема 1. Геометрическое моделирование. Основные понятия трехмерного компьютерного моделирования    | 7       | 1               | 2  |                      | 2                   |                                    | 2                      |   |
| 2            | Тема 2. Описание геометрических объектов. Кривые линии  | 7       | 2               | 2  |                      | 2                   |                                    | 2                      |   |
| 3            | Тема 3. Моделирование кривых линий  | 7       | 3               | 2  |                      | 2                   |                                    | 2                      | РК 1  |
| 4            | Тема 4. Сплайновое моделирование  | 7       | 4               | 2  |                      | 2                   |                                    | 2                      |   |
| 5            | Тема 5. NURBS-моделирование   | 7       | 5               | 2  |                      | 2                   |                                    | 2                      |   |
| 6            | Тема 6. Геометрия поверхностей  | 7       | 6               | 2  |                      | 2                   |                                    | 2                      |   |
| 7            | Тема 7. Моделирование поверхностей  | 7       | 7               | 2  |                      | 2                   |                                    | 2                      |   |
| 8            | Тема 8. Пространственные комбинации примитивов. Теоретико-множественные операции булевой алгебры. | 7       | 8               | 2  |                      | 2                   |                                    | 2                      |   |
| 9            | Тема 9. Моделирование на основе примитивов. Использование модификаторов                           | 7       | 9               | 2  |                      | 2                   |                                    | 2                      |   |
| 10           | Тема 10. Полигональное моделирование  | 7       | 10              | 2  |                      | 2                   |                                    | 2                      |   |
| 11           | Тема 11. Лоскутное моделирование Безье  | 7       | 11              | 2  |                      | 2                   |                                    | 2                      |   |
| 12           | Тема 12. Создание трехмерных сцен с использованием частиц   | 7       | 12              | 2  |                      | 2                   |                                    | 2                      | РК 2  |
| 13           | Тема 13. Источники освещения  | 7       | 13              | 2  |                      | 2                   |                                    | 2                      |   |

|                            |   |   |    |    |  |    |  |    |             |
|----------------------------|---|---|----|----|--|----|--|----|-------------|
| 14                         | Тема 14. Работа с материалами и текстурами                                      | 7 | 14 | 2  |  | 2  |  | 2  |             |
| 15                         | Тема 15. Моделирование камер  | 7 | 15 | 2  |  | 2  |  | 2  |             |
| 16                         | Тема 16. Визуализация   | 7 | 16 | 2  |  | 2  |  | 2  |             |
| 17                         | Тема 17. Моделирование специальных эффектов                                     | 7 | 17 | 2  |  | 2  |  | 2  |             |
| 18                         | Тема 18. Программное обеспечение и области применения трехмерного моделирования | 7 | 18 | 2  |  | 2  |  | 2  | РК 3        |
| Наличие в дисциплине КП/КР |   |   |    |    |  |    |  |    |             |
| Итого по дисциплине        |   |   |    | 36 |  | 36 |  | 36 | Экзамен, 36 |

### Содержание лекционных занятий по дисциплине

Тема 1. Геометрическое моделирование. Основные понятия трехмерного компьютерного моделирования

Моделирование. Виды моделирования. Элементы моделирования. Основные этапы моделирования. Геометрическое моделирование. Основные способы формирования геометрических элементов модели. Основные понятия трехмерного компьютерного моделирования. Система координат. Сцена.

Тема 2. Описание геометрических объектов. Кривые линии

Математическая модель геометрии объектов. Геометрия кривых линий.

Тема 3. Моделирование кривых линий

Способы построения кривых. Математическая модель кривых линий. Аналитические линии. Линии на базе линий. Составные кривые.

Тема 4. Сплайновое моделирование

Определение пространственных кривых. Форма описания кубической кривой, предложенная Безье. Сплайны в 3ds max.

Тема 5. NURBS-моделирование

Основные принципы метода моделирования на основе неоднородных рациональных В-сплайнов NURBS. NURBS-кривые.

Тема 6. Геометрия поверхностей

Способы представления поверхностей. Граничный способ представления поверхностей. Триангуляция поверхностей.

Тема 7. Моделирование поверхностей

Математическая модель поверхностей. Способы построения поверхностей. Способы создания NURBS-поверхности в 3ds max.

Тема 8. Моделирование на основе примитивов. Использование модификаторов

Параметрические примитивы. Подчиненные объекты. Поток данных в 3ds max.

Тема 9. Пространственные комбинации примитивов. Теоретико-множественные операции булевой алгебры

Логические операции в компьютерном моделировании. Составные объекты на основе логических операций. Правила по использованию логических операций.

Тема 10. Полигональное моделирование

Полигональные каркасные объекты. Грани и многоугольники. Видимые и невидимые ребра. Редактируемый полигон. Инструменты для работы с полигональными каркасными объектами.

Тема 11. Лоскутное моделирование Безье

Способы создания лоскутов. Инструменты для работы с поверхностями Безье.

Тема 12. Создание трехмерных сцен с использованием частиц

Виды систем частиц. Создание систем частиц. Использование специальных карт материалов.

Тема 13. Источники освещения

Основы работы со светом. Основные концепции освещения. Основные способы освещения. Источники света и их типы. Способы создания теней.

Тема 14. Работа с материалами и текстурами

Материалы и текстурные карты. Типы материалов и их настройки. Карты и каналы проецирования. Назначение материалов объектам сцены.

Тема 15. Моделирование камер

Камера и ее настройка. Области отсечения. Анимация камер.

Тема 16. Визуализация

Трассировка лучей и метод фотонных карт. Параметры визуализации. Интерактивная визуализация. Визуализация материалов.

Тема 17. Моделирование специальных эффектов

Управление модулем видеомонтажа. Эффекты в модуле видеомонтажа. Визуализация в Video Post.

Тема 18. Программное обеспечение и области применения трехмерного моделирования

Скульптурные программы моделирования: ZBrush, Sculptris, Mudbox. Полигональные программы моделирования: Blender, 3ds Max, Maya, Modo. Области применения.

### **Содержание лабораторных занятий по дисциплине**

Тема 1. Освоение интерфейса 3ds max. Построение трёхмерного объекта из библиотечных примитивов

Знакомство с принципами работы 3ds max, основными приемами работы с файлами, окнами проекций, командными панелями.

Тема 2. Изучение методов изменения параметров и расположения объектов в 3ds max

Изучение приемов редактирования объектов, преобразование объектов-примитивов в объекты другого типа.

Тема 3. Создание объектов методом выдавливания сплайнов

Основные элементы сплайнов, команды создания сплайнов различных типов, создание трехмерных моделей на базе сплайнов.

Тема 4. Создание объектов методом вращения сплайнов

Создание трехмерных моделей на базе сплайнов.

Тема 5. Лофтинг для создания трехмерных объектов

Создание трехмерных моделей на базе сплайнов.

Тема 6, 7. Создание объектов методом NURBS моделирования

Моделирование на основе неоднородных рациональных В-сплайнов NURBS. Создание NURBS-кривых и NURBS-поверхностей.

Тема 8. Логические операции

Создание составных объектов.

Тема 9. Работа с составными объектами

Создание составных объектов.

Тема 10. Создание объектов методом полигонального моделирования

Создание полигональной модели. Изучение приемов редактирования объектов. Преобразование объектов-примитивов в объекты другого типа. Создание трехмерных моделей на базе объектов-примитивов, редактируя их на различных уровнях.

Тема 11. Использование лоскутного моделирования Безье

Создание лоскутов Безье. Инструменты для работы с поверхностями Безье.

Тема 12. Работа с системами частиц

Создание систем частиц. Использование специальных карт материалов.

Тема 13. Работа с простыми источниками света

Создание различных типов источников света. Моделирование теней.

Тема 14, 15. Работа с материалами и текстурами

Материалы и текстурные карты. Типы материалов и их настройки. Назначение материалов объектам сцены.

Тема 16. Моделирование камер

Камера и ее настройка. Области отсечения. Моделирование камеры.

Тема 17. Визуализация

Параметры визуализации. Визуализация сцены.

Тема 18. Моделирование специальных эффектов

Создание эффектов в модуле видеомонтажа. Управление модулем видеомонтажа.

## **5. ОЦЕНОЧНЫЕ СРЕДСТВА ДЛЯ ТЕКУЩЕГО КОНТРОЛЯ УСПЕВАЕМОСТИ, ПРОМЕЖУТОЧНОЙ АТТЕСТАЦИИ ПО ИТОГАМ ОСВОЕНИЯ ДИСЦИПЛИНЫ И УЧЕБНО-МЕТОДИЧЕСКОЕ ОБЕСПЕЧЕНИЕ САМОСТОЯТЕЛЬНОЙ РАБОТЫ СТУДЕНТОВ**

### **5.1. Текущий контроль успеваемости**

Контрольные вопросы:

#### Рейтинг-контроль 1

1. Моделирование. Виды моделирования. Элементы моделирования.
2. Основные этапы моделирования.
3. Геометрическое моделирование. Основные способы формирования геометрических элементов модели.
4. Построение модели с использованием отношений.
5. Геометрическое моделирование. Построение модели с использованием преобразований.
6. Основные понятия трехмерного компьютерного моделирования. Система координат. Сцена.
7. Определение пространственных кривых. Аналитические линии.
8. Определение пространственных кривых. Сплаины.
9. Форма описания кубической кривой, предложенная Безье.
10. Способы построения кривых. Усеченная и эквидистантная кривая.
11. Способы построения кривых. Ссылочная, репараметризованная и продолженная кривая.
12. Моделирование на основе сплайнов. Опишите операции получения объемных форм из плоских.
13. Основные способы задания поверхностей. Граничный способ представления поверхностей.

#### Рейтинг-контроль 2

1. Способы построения поверхностей. Математическая модель поверхности. Примеры аналитических поверхностей.

2. Способы построения поверхностей. Поверхности на базе линий.

3. Моделирование на основе неоднородных рациональных В-сплайнов (NURBS). История разработки NURBS.

4. Основные принципы метода моделирования на основе неоднородных рациональных В-сплайнов NURBS. NURBS-кривые.

5. Способы создания NURBS-поверхности.

6. Клонирование и копирование. Типы клонов.

7. Поток данных для объекта с модификатором и без модификатора.

8. Поток данных для объекта-ссылки и для объекта-экземпляра.

9. Булевы операции.

10. Примитивы 3ds max. Работа с модификаторами

11. Полигональное моделирование. Основные элементы полигональных моделей.

12. Дайте определение системам частиц. Опишите области применения систем частиц.

13. Опишите основные системы частиц. Какие к частицам могут быть применены пространственные деформации?

### Рейтинг-контроль 3

1. Природные источники света. Закон прямолинейности распространения света. Основные фотометрические величины.

2. Ключевой, заполняющий и обтекающий свет. Источники трехмерного освещения.

3. Какими параметрами характеризуются материалы в 3ds max? Что такое процедурная карта? Приведите примеры.

4. Какие способы существуют для назначения объекту материала? Приведите примеры материалов. Какой атрибут материала нужно использовать для указания основного цвета материала?

5. Что такое процедурная карта? Как назначить карту параметру материала? Приведите примеры процедурных карт 3ds max.

6. Что такое развертка? Опишите модификатор для редактирования развертки.

7. Опишите основные принципы моделирования камер.

8. Методы визуализации и их особенности.

9. Приведите примеры модулей визуализации.

10. Опишите основные области применения 3D моделей.

11. Программное обеспечение трехмерного моделирования.

### **5.2. Промежуточная аттестация по итогам освоения дисциплины (экзамен).**

Контрольные вопросы:

1. Моделирование. Виды моделирования. Элементы моделирования.

2. Основные этапы моделирования.

3. Геометрическое моделирование. Основные способы формирования геометрических элементов модели.

4. Построение модели с использованием отношений.

5. Геометрическое моделирование. Построение модели с использованием преобразований.

6. Основные понятия трехмерного компьютерного моделирования. Система координат. Сцена.

7. Определение пространственных кривых. Аналитические линии.

8. Определение пространственных кривых. Сплайны.
9. Форма описания кубической кривой, предложенная Безье.
10. Способы построения кривых. Усеченная и эквидистантная кривая.
11. Способы построения кривых. Ссылочная, репараметризованная и продолженная кривая.
12. Моделирование на основе сплайнов. Опишите операции получения объемных форм из плоских.
13. Основные способы задания поверхностей. Граничный способ представления поверхностей.
14. Способы построения поверхностей. Математическая модель поверхности. Примеры аналитических поверхностей.
15. Способы построения поверхностей. Поверхности на базе линий.
16. Моделирование на основе неоднородных рациональных В-сплайнов (NURBS). История разработки NURBS.
17. Основные принципы метода моделирования на основе неоднородных рациональных В-сплайнов NURBS. NURBS-кривые.
18. Способы создания NURBS-поверхности.
19. Клонирование и копирование. Типы клонов.
20. Поток данных для объекта с модификатором и без модификатора.
21. Поток данных для объекта-ссылки и для объекта-экземпляра.
22. Булевы операции.
23. Примитивы 3ds max. Работа с модификаторами
24. Полигональное моделирование. Основные элементы полигональных моделей.
25. Дайте определение системам частиц. Опишите области применения систем частиц.
26. Опишите основные системы частиц. Какие к частицам могут быть применены пространственные деформации?
27. Природные источники света. Закон прямолинейности распространения света. Основные фотометрические величины.
28. Ключевой, заполняющий и обтекающий свет. Источники трехмерного освещения.
29. Какими параметрами характеризуются материалы в 3ds max? Что такое процедурная карта? Приведите примеры.
30. Какие способы существуют для назначения объекту материала? Приведите примеры материалов. Какой атрибут материала нужно использовать для указания основного цвета материала?
31. Что такое процедурная карта? Как назначить карту параметру материала? Приведите примеры процедурных карт 3ds max.
32. Что такое развертка? Опишите модификатор для редактирования развертки.
33. Опишите основные принципы моделирования камер.
34. Методы визуализации и их особенности.
35. Приведите примеры модулей визуализации.
36. Опишите основные области применения 3D моделей.
37. Программное обеспечение трехмерного моделирования.

### 5.3. Самостоятельная работа обучающегося.

Самостоятельная работа обучающихся заключается в самостоятельном изучении отдельных тем, практической реализации типовых заданий по этим темам. Контроль выполнения самостоятельной работы проводится при текущих контрольных мероприятиях и на промежуточной аттестации по итогам освоения дисциплины. Учебно-методическое обеспечение самостоятельной работы – основная литература [1,2].



Контрольные вопросы:

1. Программное обеспечение трехмерного моделирования.
2. Моделирование на основе примитивов. Использование модификаторов.
3. Пространственные комбинации примитивов. Теоретико-множественные операции булевой алгебры.
4. Сплайновое моделирование. Использование лофтинга для создания трехмерных объектов.
5. Полигональное моделирование.
6. NURBS-моделирование (NURBS – NonUniformRationalB-Splines, неоднородные рациональные В-сплайны).
7. Создание трехмерных сцен с использованием частиц.
8. Использование лоскутного моделирования Безье.
9. Источники освещения. Работа с материалами и текстурами.

Фонд оценочных средств (ФОС) для проведения аттестации уровня сформированности компетенций обучающихся по дисциплине оформляется отдельным документом.

## 6. УЧЕБНО-МЕТОДИЧЕСКОЕ И ИНФОРМАЦИОННОЕ ОБЕСПЕЧЕНИЕ ДИСЦИПЛИНЫ

### 6.1. Книгообеспеченность

| Наименование литературы: автор, название, вид издания, издательство   | Год издания | КНИГООБЕСПЕЧЕННОСТЬ   |
|---|-------------|---|
|   |             | Наличие в электронном каталоге ЭБС  |
| Основная литература   |             |   |
| 1. Монахова, Г. Е. ИНФОРМАЦИОННЫЕ СИСТЕМЫ И ТЕХНОЛОГИИ. Моделирование трехмерных объектов средствами 3ds Max [Электронный ресурс]: практикум / Г. Е. Монахова, М. М. Агафонова; под ред. проф. М. Ю. Монахова ; Владим. гос. ун-т им. А. Г. и Н. Г. Столетовых. – Владимир: Изд-во ВлГУ, 2021. – 654 с. – (Комплексная защита объектов информатизации. Кн. 31). – ISBN 978-5-9984-1354-4. | 2021        | <a href="http://dspace.www1.vlsu.ru/handle/123456789/9008">http://dspace.www1.vlsu.ru/handle/123456789/9008</a> |
| 2. Интерактивные графические системы: практикум / Г. Е. Монахова ; Владим. гос. ун-т им. А. Г. и Н. Г. Столетовых. – Владимир : Изд-во ВлГУ, 2019. – 148 с. – ISBN 978-5-9984-1061-1.   | 2019        | <a href="http://dspace.www1.vlsu.ru/handle/123456789/8171">http://dspace.www1.vlsu.ru/handle/123456789/8171</a> |
| 3. Основы методологии проектирования в промышленном дизайне: учеб. пособие/ Е.П.Михеева и др.; Владим. гос. ун-т. – Владимир : Изд-во ВлГУ, 2014. – 80 с. – ISBN 978-5-9984-0471-9.   | 2014        | <a href="http://dspace.www1.vlsu.ru/handle/123456789/3608">http://dspace.www1.vlsu.ru/handle/123456789/3608</a> |
| Дополнительная литература   |             |   |
| 1. Дегтярев В.М. Инженерная и компьютерная графика: учебник для вузов по техническим направлениям - Москва: Академия, 2011. - 239 с. - ISBN 978-5-7695-7940-0.  | 2011        |   |
| 4. Монахова, Галина Евгеньевна. Графический дизайн : практикум : в 2 ч. / Г. Е. Монахова ; Владимирский государственный университет (ВлГУ) .— Владимир : Владимирский государственный университет (ВлГУ), 2008  | 2008        | <a href="http://dspace.www1.vlsu.ru/handle/123456789/1230">http://dspace.www1.vlsu.ru/handle/123456789/1230</a> |

## **6.2. Периодические издания**

1. Вестник компьютерных и информационных технологий ISSN 1810-7206.

## **6.3. Интернет-ресурсы**

- [www.edu.ru](http://www.edu.ru) – портал российского образования
- [www.elbib.ru](http://www.elbib.ru) – портал российских электронных библиотек
- [www.eLibrary.ru](http://www.eLibrary.ru) – научная электронная библиотека
- [library.vlsu.ru](http://library.vlsu.ru) - научная библиотека ВлГУ
- <https://ispi.cdo.vlsu.ru> – учебный сайт кафедры ИСПИ ВлГУ
- <https://vlsu.bibliotech.ru/> - электронная библиотечная система ВлГУ

## **7. МАТЕРИАЛЬНО-ТЕХНИЧЕСКОЕ ОБЕСПЕЧЕНИЕ ДИСЦИПЛИНЫ**

Для реализации данной дисциплины имеются специальные помещения для проведения занятий: занятий лекционного типа, занятий практического/лабораторного типа, курсового проектирования (выполнения курсовых работ), групповых и индивидуальных консультаций, текущего контроля и промежуточной аттестации, а также помещения для самостоятельной работы. Лабораторные работы проводятся в компьютерном классе.


- Лекционная аудитория (213-3): 30 посадочных мест, мультимедийный проектор с экраном.

- Компьютерный класс (314-3): 25 посадочных мест, 13 персональных компьютеров со специализированным программным обеспечением, мультимедийный проектор с экраном.


Используются электронные учебные материалы на сервере Центра дистанционного обучения университета, обеспечен доступ в Интернет.

Перечень используемого лицензионного программного обеспечения:

- Операционная система Microsoft Windows 10.
- Офисный пакет Microsoft Office 2016.
- Пакет 3ds max 2020.

Рабочую программу составил: доцент каф. ИСПИ Г.Е. Монахова 

Рецензент (представитель работодателя) генеральный директор

ООО «Системный подход», г. Владимир к.т.н. А.В. Шориков 

Программа рассмотрена и одобрена на заседании кафедры ИСПИ

Протокол № 1 от 30.08.2021 года

Заведующий кафедрой И.Е. Жигалов 

Рабочая программа рассмотрена и одобрена на заседании учебно-методической комиссии  
направления 09.03.04 «Программная инженерия»


Протокол № 1 от 30.08.2021 года

Председатель комиссии И.Е. Жигалов 

**ЛИСТ ПЕРЕУТВЕРЖДЕНИЯ  
РАБОЧЕЙ ПРОГРАММЫ ДИСЦИПЛИНЫ**

Рабочая программа одобрена на 22/23 учебный год.

Протокол заседания кафедры № 1 от 30.08.22 года.

Заведующий кафедрой 

Рабочая программа одобрена на 20\_\_\_\_ / 20\_\_\_\_ учебный года

Протокол заседания кафедры № \_\_\_\_\_ от \_\_\_\_\_ года

Заведующий кафедрой \_\_\_\_\_

Рабочая программа одобрена на 20\_\_\_\_ / 20\_\_\_\_ учебный года

Протокол заседания кафедры № \_\_\_\_\_ от \_\_\_\_\_ года

Заведующий кафедрой \_\_\_\_\_

Рабочая программа одобрена на 20\_\_\_\_ / 20\_\_\_\_ учебный года

Протокол заседания кафедры № \_\_\_\_\_ от \_\_\_\_\_ года

Заведующий кафедрой \_\_\_\_\_

Рабочая программа одобрена на 20\_\_\_\_ / 20\_\_\_\_ учебный года

Протокол заседания кафедры № \_\_\_\_\_ от \_\_\_\_\_ года

Заведующий кафедрой \_\_\_\_\_

Рабочая программа одобрена на 20\_\_\_\_ / 20\_\_\_\_ учебный года

Протокол заседания кафедры № \_\_\_\_\_ от \_\_\_\_\_ года

Заведующий кафедрой \_\_\_\_\_

Рабочая программа одобрена на 20\_\_\_\_ / 20\_\_\_\_ учебный года

Протокол заседания кафедры № \_\_\_\_\_ от \_\_\_\_\_ года

Заведующий кафедрой \_\_\_\_\_

**ЛИСТ РЕГИСТРАЦИИ ИЗМЕНЕНИЙ**

в рабочую программу дисциплины

«Геометрическое моделирование»

образовательной программы направления подготовки 09.03.04 «Программная инженерия»,

направленность: «Разработка программно-информационных систем» (бакалавриат)

| Номер<br>изменения | Внесены изменения в части/разделы<br>рабочей программы | Исполнитель<br>ФИО | Основание<br>(номер и дата протокола<br>заседания кафедры) |
|--------------------|--|--------------------|--|
|                    |  |                    |  |
|                    |  |                    |  |
|                    |  |                    |  |
|                    |  |                    |  |
|                    |  |                    |  |
|                    |  |                    |  |
|                    |  |                    |  |
|                    |  |                    |  |
|                    |  |                    |  |
|                    |  |                    |  |
|                    |  |                    |  |
|                    |  |                    |  |
|                    |  |                    |  |
|                    |  |                    |  |
|                    |  |                    |  |
|                    |  |                    |  |
|                    |  |                    |  |
|                    |  |                    |  |
|                    |  |                    |  |
|                    |  |                    |  |

Заведующий кафедрой \_\_\_\_\_ / \_\_\_\_\_

Подпись

ФИО